

Czek S-ID/karta kredytowa Sparkassen

## Zanim będzie za późno.

Płatności online kartą kredytową Sparkasse  
będą wkrótce możliwe tylko za pomocą aplikacji  
S-ID-Check. Zarejestruj się już dziś i wygraj.

### Dołącz teraz.

Abyś się nie zdziwił, że wkrótce nie będziesz mógł płacić online kartą kredytową Sparkasse: pamiętaj, aby zarejestrować swoją kartę do kontroli S-ID i codziennie wygrywać atrakcyjne nagrody na stronie [www.s-id-check.de](http://www.s-id-check.de)

### Codzienna loteria



100 €  
ARAL  
kupon



100 €  
DOUGLAS  
kupon

### Dodatkowe losowania nagród specjalnych



30x  
Kuchnia  
Wsparcie



50x  
tóniebox  
zestaw startowy



Uwaga: produkt S-ID-Check i odpowiednie strony rejestracyjne są obsługiwane w imieniu kas oszczędnościowych przez dostawcę usług kart kredytowych PLUSCARD GmbH. Konkurs: Okres trwania promocji do 14 września 2019 r., organizator konkursu: PLUSCARD GmbH.


# Zarejestruj się teraz: Jak to działa!

Jednym kliknięciem w aplikacji S-ID-Check dokonasz bezpiecznego i wygodnego zakupu kartą kredytową.

## 1 [www.s-id-check.de](http://www.s-id-check.de)



Wejdź na stronę [www.s-id-check.de](http://www.s-id-check.de) - kliknij niebieski przycisk "Rozpocznij teraz!"



[www.s-id-check.de](http://www.s-id-check.de)



Wybierz dostawcę karty kredytowej.



Wprowadź 16-cyfrowy numer karty.

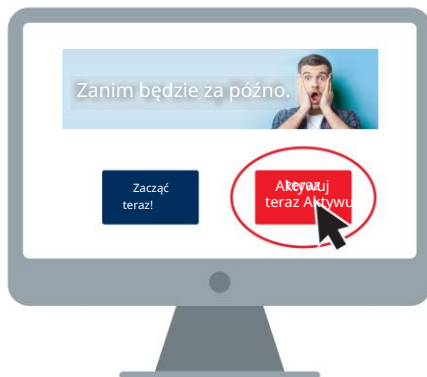


Następnie poproś o kod aktywacyjny. W zależności od karty kredytowej otrzymasz różne opcje wysyłki.

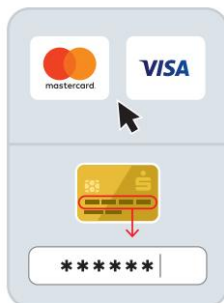
## 2 Uzyskaj kod aktywacyjny



Czy otrzymałeś swój kod aktywacyjny?  
Na stronie [www.s-id-check.de](http://www.s-id-check.de) kliknij czerwony przycisk „Aktywuj teraz!”



[www.s-id-check.de](http://www.s-id-check.de)



Wybierz dostawcę karty kredytowej i wprowadź numer karty kredytowej.



Proszę wprowadzić kod aktywacyjny.

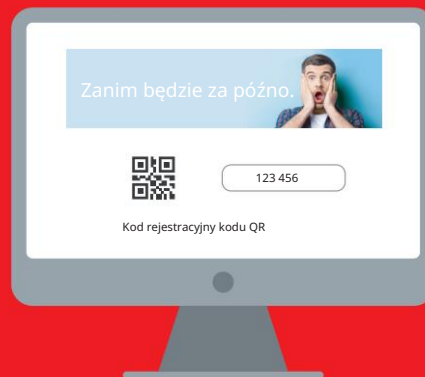


Pobierz teraz aplikację S-ID-Check.  
Potwierdź instalację jednym kliknięciem na stronie internetowej.

## 3 Dodaj kartę kredytową do aplikacji



Zeskanuj kod QR za pomocą aplikacji lub wprowadź wyświetlony kod rejestracyjny. Po dodaniu karty kredytowej otrzymasz potwierdzenie w aplikacji.



[www.s-id-check.de](http://www.s-id-check.de)



Następnie decydujesz, czy chcesz dodatkowo zabezpieczyć każdą transakcję płatniczą kodem PIN czy funkcją biometryczną.



Na koniec dokończ rejestrację na stronie i gotowe!  
Zobaczysz wtedy link do konkursu – po prostu kliknij i wygraj!

## Masz dalsze pytania?

Na stronie [www.s-id-check.de](http://www.s-id-check.de) (również [www.youtube.com/sidcheck1](https://www.youtube.com/sidcheck1)) znajduje się obszerna sekcja FAQ i liczne filmy.